

ADE WEB

**Notice d'utilisation
pour
consulter son emploi du temps**

Sommaire

Se connecter.....Page 3

Fonctionnement.....Page 6

En cas de problème.....Page 11

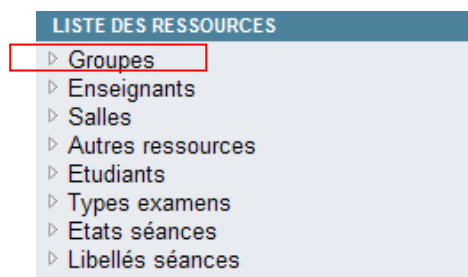
Se connecter

➤ Accès pour les étudiants :

Identifiant : "votre composante_web", sans mot de passe.

→ Exemples : pour la Faculté de Droit : *droit_web* ; pour la Faculté des Lettres : *lettres_web*

1) Choisir la rubrique "Groupes", elle correspond aux plannings des cours de votre filière :



2) Cliquer sur les flèches à côté des intitulés :



➤ Accès pour les enseignants :



Identifiant "composante_profs_web ». Le mot de passe est fourni par le responsable de planification de votre composante.



- La rubrique "Groupes" correspond aux plannings des cours dans votre UFR : cliquer sur les flèches à côté des intitulés.
- La rubrique "Enseignants" correspond aux plannings des cours des enseignants : cliquer sur les flèches à côté des intitulés.

Fonctionnement

Parcourir l'arborescence

- Pour ouvrir l'arborescence, cliquer sur 
- Pour fermer/réduire l'arborescence, cliquer sur 

Afficher le planning (2 solutions)

1) Cliquer sur le libellé :

- Cette fonction aura pour effet de décocher automatiquement les autres cases et d'afficher un seul libellé.
La couleur change après sélection (orange).

2) Cocher sur une ou plusieurs case(s) des libellés 

- Cette fonction permettra de cocher plusieurs cases et d'afficher plusieurs libellés en même temps.
La couleur change après sélection (orange).

Consulter son planning (détails)

Planning Avancé Quitter

Afficher Imprimer PDF Options

4 - PROJET UPEC 2013 2014 (lettres_prof_web)

RECHERCHE

LISTE DES RESSOURCES

Groupes

- ☐ LETTRES CMC 2013-2014
 - ☐ Enseignements 1er Semestre 2013/2014
 - ☐ Enseignements LANSAD
 - ☐ Licence pro
 - ☐ Licences 1
 - ☒ Bloc 2
 - ☐ L1 Allemand
 - ☐ L1 Anglais
 - ☐ L1 Espagnol
 - ☐ L1 Géographie
 - ☐ L1 Histoire
 - ☐ L1 Lettres
 - ☐ L1 Philosophie
 - ☐ Licences 2
 - ☐ Licences 3
 - ☐ Masters 1
 - ☐ Masters 2
 - ☐ Masters Pro
 - ☐ Options Faculté et Transversales
 - ☐ TICE
 - ☐ Tutorats licences
 - ☐ Enseignements 2ème Semestre 2013/2014
 - ☐ Enseignements année universitaire 2013/2014
 - ☐ Examens année universitaire 2013/2014
 - ☐ Planification 2013-2014 : créneaux recom
 - ☐ Réservations ponctuelles 1er semestre 2013/2014
 - ☐ Réservations ponctuelles 2ème semestre 2013/2014
 - ☐ LETTRES INFO COM 2013-2014
 - ☐ LETTRES LEA (copie projet 2011)
 - ☐ Enseignants
 - ☐ Salles
 - ☐ Autres ressources
 - ☐ Etudiants
 - ☐ Types examens
 - ☐ Etats séances
 - ☐ Libellés séances

1

	Lundi	Mardi	Mercredi	Jeudi	Vendredi	Samedi
07h30-						
08h00-						
08h30-						
09h00-						
09h30-	For CM Blo Dem	Sha CM Blo Dem	Sur CM Blo Dem	De CM Blo Dem	Env CM Blo Dem	de CM Blo Dem
10h00-				Les pratiques du voyage en CM Bloc 2 - 1LHTRAVO 5 amphi - T2 CMC (ex Vert)	Mythes Ittéra CM Bloc 2 3 amphi - I2 C	Cinéma conte CM Bloc 2 - 1LSCIC 6 amphi - T2
10h30-						
11h00-						
11h30-	Tolkien CM Bloc 2 - 1 Demande	Le systè CM Bloc 2 - 1 Demande	Histoire CM Bloc 2 - 1 Demande	Les premiers CM Bloc 2 - 1LMEC 5 amphi - T2	L'esprit des CM Bloc 2 - 1LNES 4 amphi - I2 C	Vienne f CM Bloc 2 B1 amphi
12h00-						
12h30-						
13h00-						
13h30-						
14h00-						
14h30-						
15h00-						
15h30-						
16h00-						
16h30-						
17h00-						
17h30-						
18h00-						
18h30-						
19h00-						
19h30-						
20h00-						
20h30-						
21h00-						
21h30-						
22h00-						
22h30-						

2

Première semaine
Dernière semaine
Toutes les semaines

23 sept. - 28 sept. (39) 30 sept. - 05 oct. (40) 07 oct. - 12 oct. (41) 14 oct. - 19 oct. (42) 21 oct. - 26 oct. (43) 28 oct. - 02 nov. (44) 04 n

1 : Cliquer sur l'élément souhaité

2 : Cliquer sur « Première semaine » : cela permet d'afficher l'emploi du temps à partir de la première séance planifiée

- Chaque élément du planning est cliquable. Cela peut-être utile pour avoir une vue d'ensemble de l'activité concernée.

	Lundi	Mardi	Mercredi	Jeudi	Vendredi	Samedi
	Bloc 2	L1 Allemand	Bloc 2	L1 Allemand	Bloc 2	L1 Allemand
07h30						
08h00						
08h30						
09h00						
09h30						
10h00						
10h30						
11h00						
11h30						
12h00						
12h30						
13h00						
13h30						
14h00						
14h30						
15h00						
15h30						
16h00						
16h30						
17h00						
17h30						
18h00						
18h30						
19h00						
19h30						
20h00						
20h30						
21h00						
21h30						
22h00						
22h30						

Vous avez la possibilité de cliquer sur les colonnes pour trier la liste selon vos besoins

Information sur l'activité :

Tice/c2i Angl	
TD	
L1 Allemand	
338 i2 CMC	

Le détail s'ouvre dans une nouvelle fenêtre

Activité			Groupes	Enseignants	Salles
Date	Nom	Heure	Nom	Nom	Nom
26/09/2012	Tice/c2i Anglais - Allemand Gr1	14h00	L1 Allemand C2i	KOCKLER DENIS	338 i2 CMC
03/10/2012	Tice/c2i Anglais - Allemand Gr1	14h00	L1 Allemand C2i	KOCKLER DENIS	338 i2 CMC
10/10/2012	Tice/c2i Anglais - Allemand Gr1	14h00	L1 Allemand C2i	KOCKLER DENIS	338 i2 CMC
17/10/2012	Tice/c2i Anglais - Allemand Gr1	14h00	L1 Allemand C2i	KOCKLER DENIS	338 i2 CMC
24/10/2012	Tice/c2i Anglais - Allemand Gr1	14h00	L1 Allemand C2i	KOCKLER DENIS	338 i2 CMC
31/10/2012	Tice/c2i Anglais - Allemand Gr1	14h00	L1 Allemand C2i	KOCKLER DENIS	338 i2 CMC
07/11/2012	Tice/c2i Anglais - Allemand Gr1	14h00	L1 Allemand C2i	KOCKLER DENIS	338 i2 CMC
14/11/2012	Tice/c2i Anglais - Allemand Gr1	14h00	L1 Allemand C2i	KOCKLER DENIS	338 i2 CMC
21/11/2012	Tice/c2i Anglais - Allemand Gr1	14h00	L1 Allemand C2i	KOCKLER DENIS	338 i2 CMC
28/11/2012	Tice/c2i Anglais - Allemand Gr1	14h00	L1 Allemand C2i	KOCKLER DENIS	338 i2 CMC
05/12/2012	Tice/c2i Anglais - Allemand Gr1	14h00	L1 Allemand C2i	KOCKLER DENIS	338 i2 CMC
12/12/2012	Tice/c2i Anglais - Allemand Gr1	14h00	L1 Allemand C2i	KOCKLER DENIS	338 i2 CMC
19/12/2012	Tice/c2i Anglais - Allemand Gr1	14h00	L1 Allemand C2i	KOCKLER DENIS	338 i2 CMC

Parcourir le piano


Pour changer de semaine cliquer sur la semaine correspondante à votre choix sur le piano



Vous pouvez faire défiler les semaines en utilisant l'ascenseur

- Sélectionner une ou plusieurs journées de la semaine afin d'obtenir un affichage plus confortable.
- Pour cela cliquer sur un jour

La couleur change après sélection (orange) :



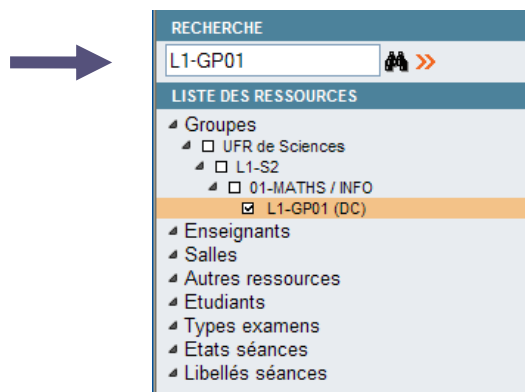
- Pour afficher simultanément un autre jour, cliquer sur le  situé à gauche du jour souhaité.

Module de recherche

- Remplir le champ, puis cliquer sur les jumelles.



- L'arborescence s'ouvre et coche automatiquement les intitulés contenant le mot recherché.



Remarque : si le planning ne s'affiche pas, « actualiser » la page via la touche « F5 » de votre clavier.

En cas de problème

Vous êtes étudiant

Vous n'arrivez pas à vous connecter, contactez l'assistance technique : ade@u-pec.fr

Vous êtes enseignant

Vous n'arrivez pas à vous connecter, contactez l'assistance technique : ade@u-pec.fr

Vous n'avez pas votre mot de passe pour vous connecter, contactez le responsable de scolarité ou de planification de votre composante.